



# 超星学习通使用指南

学生人员专用

西安工程大学

# 目录

1.PC 端学习.....	1
2. 下载学习通 APP.....	3
3.登录学习通 APP.....	6
4.APP 学习.....	9
4.1 如何加入课程.....	9
4.2 如何学习.....	13
4.3 客服.....	15

# 1.电脑学习输入

网址：<http://xpu.fy.chaoxing.com> 点击“登录”

账户：学号

密码：初始密码 123456 登陆后开始学习



## 用户登录

西安工程大学

手机号/账号

密码

[忘记密码?](#)

请输入右边的四位数字



[看不清](#)

登录

## 通知

本学期学习即将结束, 请您在百忙中抽出时间点击以下链接, 做一个问卷调查, 该问卷调查我们会采取有奖调查的形式。除了问卷中提到的腾讯积分外, 我们还会抽出一等奖1名 (kindle), 二等奖5名 (饮水杯), 三等奖 (笔记本) 10名以兹鼓励! 请同学们多多配合, 非常感谢! 西安工程大学的调查问卷链接如下: <http://www.sojump.com/jq/8242408.aspx>



黄玺

账号管理

 课程

 收件箱

 专题创作

 小组

 听课评课

### 我学的课



**线性代数**

杨阿莉

工业工程19级1班

## 2. 下载学习通 APP

手机商店搜索 “学习通” 或者用手机微信扫描下面的二维码



第二步：出现超星 APP 下载页面（注意此页面苹果和安卓的手机都是一样的），然后点击下载按钮



#### 软件介绍

学习通是基于微服务架构打造的课程学习，知识传播与管理分享平台。它利用超星20多年来积累的海量的图书、期刊、报纸、视频、原创等资源，集知识管理、课程学习、专题创作，办公应用为一体，为读者提供一站式学习与工作环境。

#### 信息

类别

教育学习

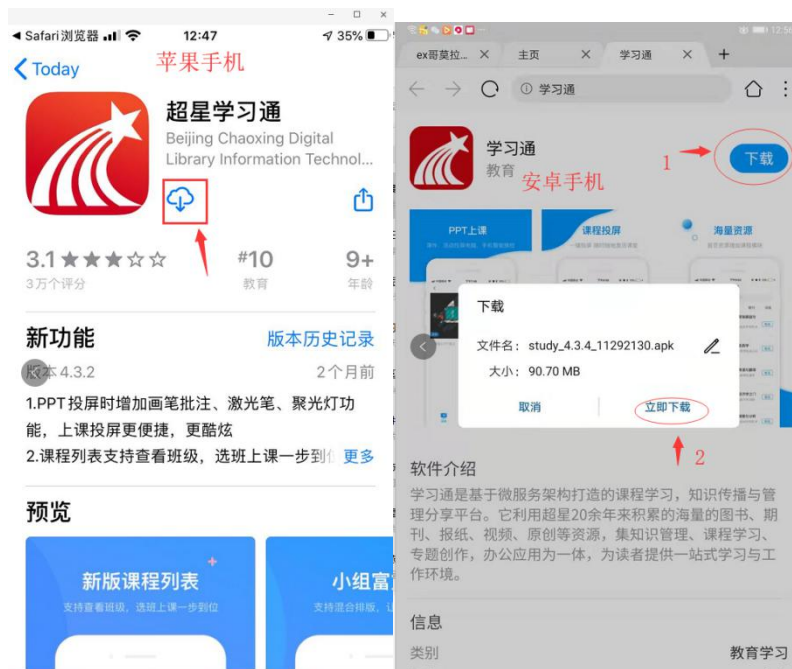
语言

中文

**第三步：按照指示，点击右上角的…图标，选择在浏览器中打开，此时请注意，苹果手机要选择“在 safari 中打开”，安卓手机请任意选择一个浏览器。**



苹果手机会进入 appstore 的界面如下，点安装就可以，安卓手机会打开一个浏览器，直接进入下载界面点“立即下载”。



第四步：安装完成后，在手机上会出现学习通的 APP 图标，这表示你安装成功了。



在你的手机上，出现这个 app 图标就表示你安装成功了。

### 3.登录学习通 APP

第一步：不要注册新用户，一定要选择其它方式登录





第二步：在机构登录界面，按照如下规则输入，完成后点登录

栏目	学生输入	教师及管理人员输入
学 校 / 单 位	西安工程大学	西安工程大 学
学 号 / 工 号	学号	学生的学号
密码	✓ 登录学生服务平台的密码。 ✓ 如果没有改过密码，那么默认的密码是身份证	同上

	<p>号后六位</p> <p>✓ 如果忘记密码，请在学生服务平台上，通过短信找回。</p>	
--	---	--

### 第三步：完善信息界面，绑定你手机号码

中国移动 13:36 77%

< 完善信息 客服

请完善信息，以便下次可直接用手机号登录或找回密码

+86 手机号

验证码 获取验证码

确认

跳过

第五步；登录成功后会看到学习通 APP 的主页面，学生点击“我”--“课程”，进入相关的课程。



## 4.学习课程

### 4.1 如何加入课程

方法一（老师在课程里提前加入学生）：

点击“我”--“课程”即可找到响应课程开始学习，



方法 2□：老师没有提前加入学生

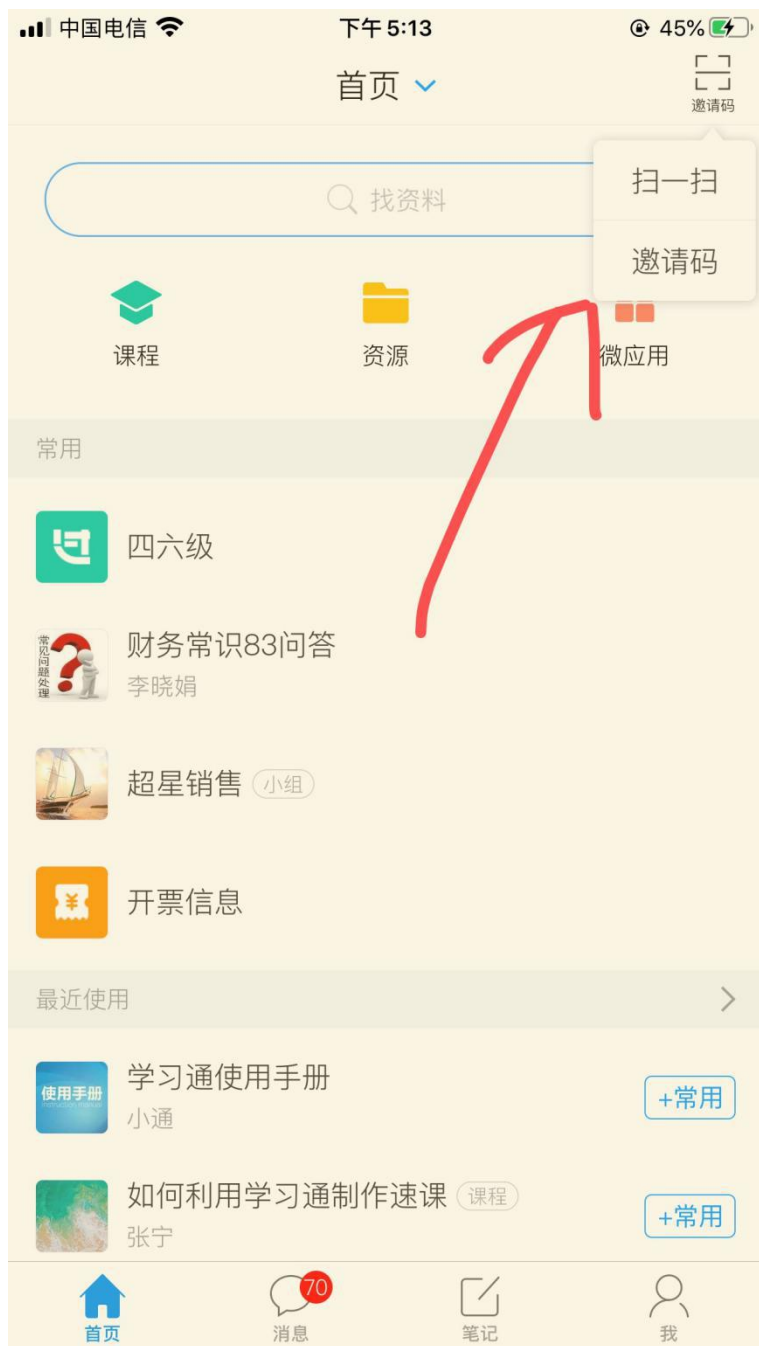
加入教师分享的班级二维码，类似下图。



加入方法：

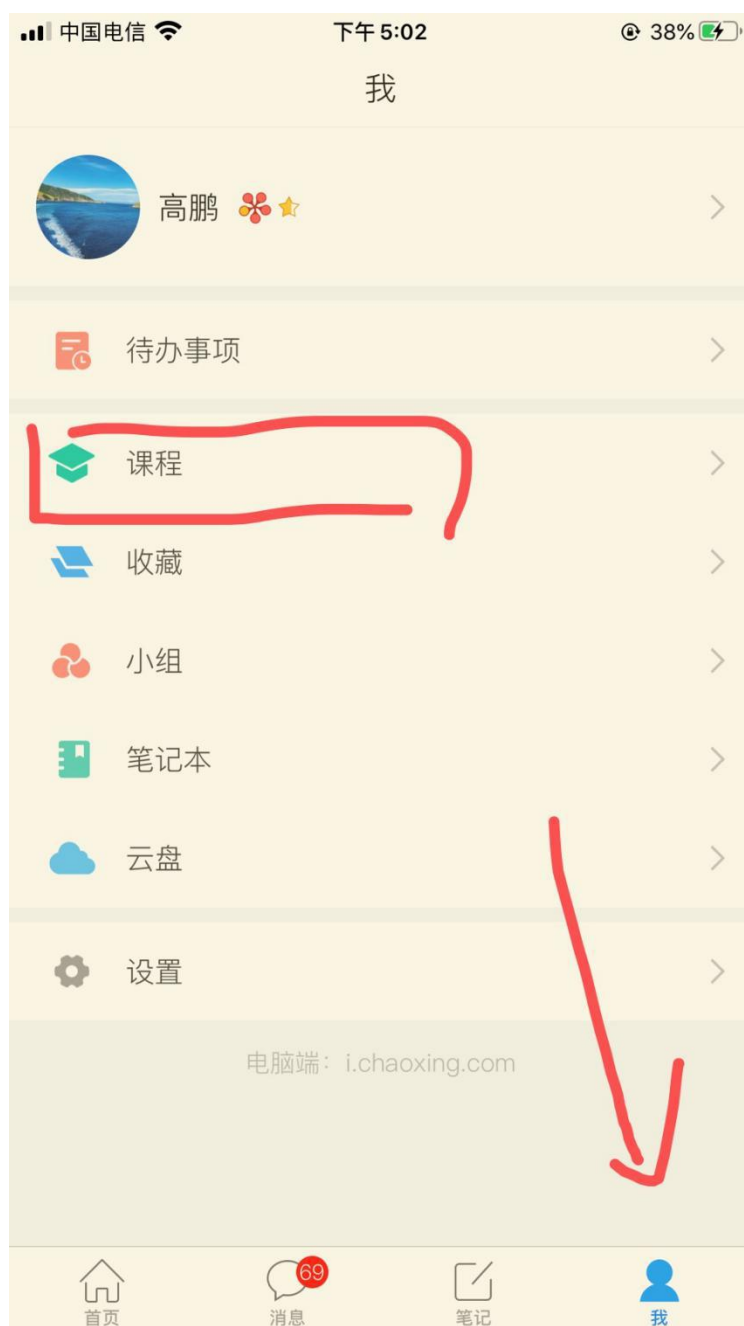
使用学习通右上角扫一扫功能扫描。

或者直接输入邀请码数字，即可进入班级，开始学习。



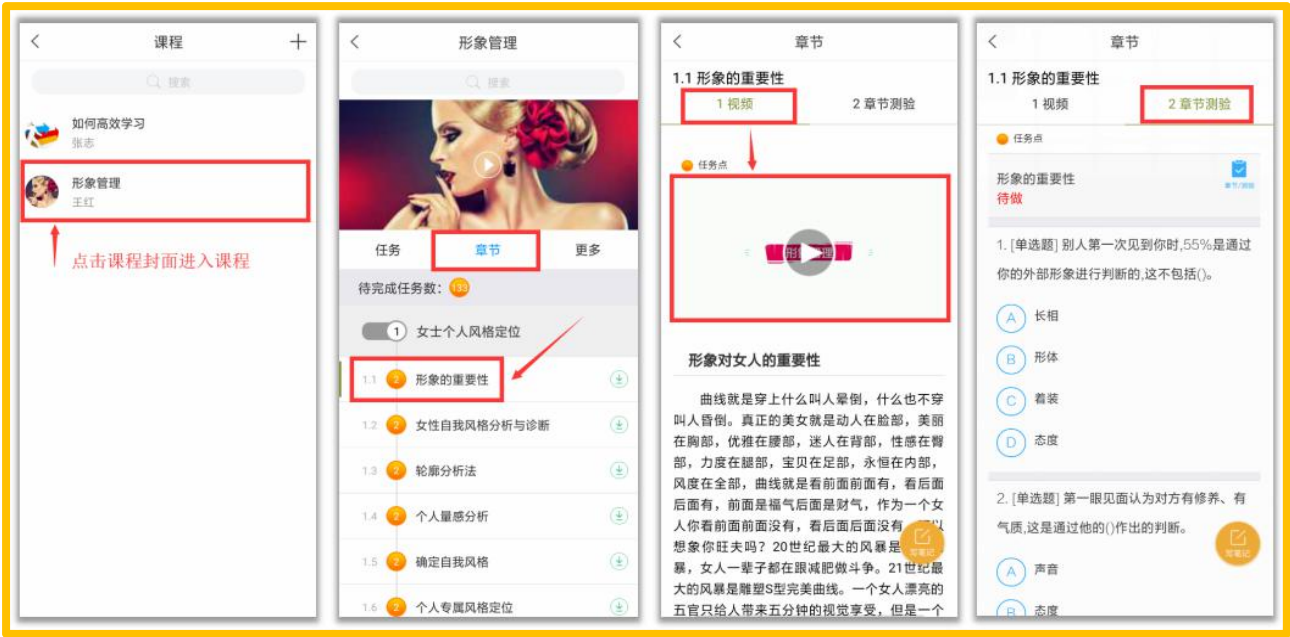
## 4.2 如何学习

点击右下角“我的”，点击“课程”

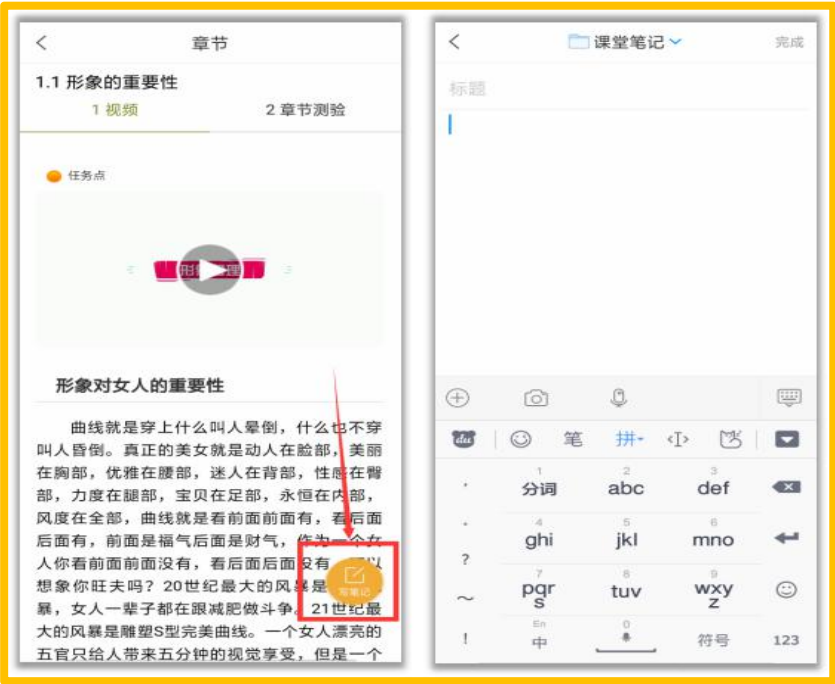


点课程封面，即可进入课程学习界面。在“章节”点击任一小标题，即可开始观看这一小节的教学视频，

完成相应章节测验。



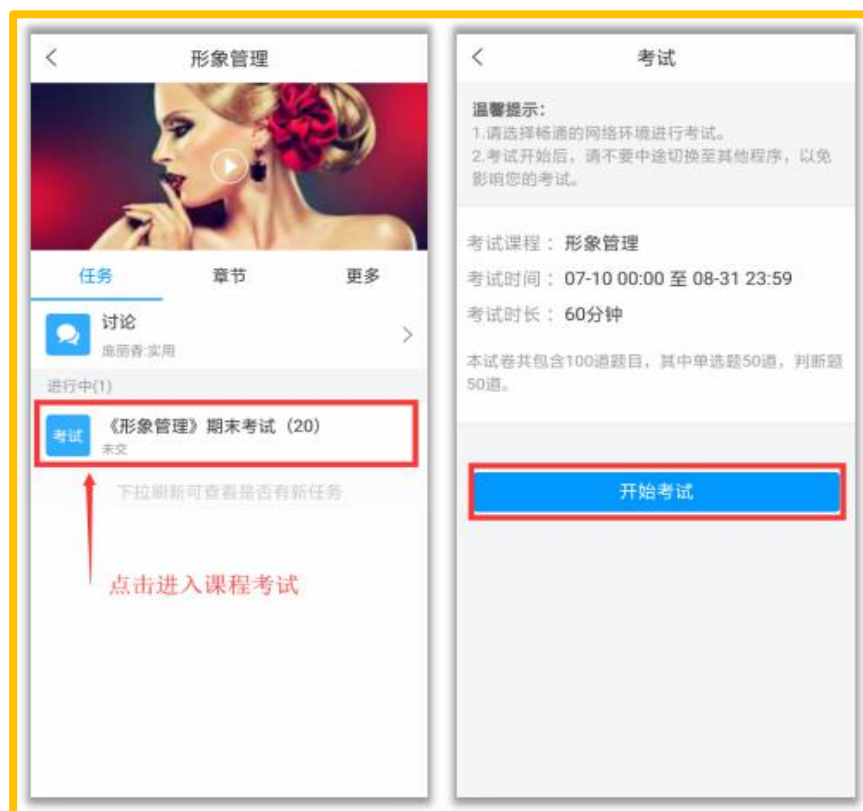
在学习过程中有任何的奇思妙想都可以通过“笔记”记录下来哦~



在“任务”栏——“考试”，可以看到课程考试的相



关信息。



## 4.3 客服

如果同学们在学习过程中遇到视频加载失败、任务点无法解锁等问题，可以在“我”——“设置”——“帮助中心”，联系在线客服进行解决。

